

Anleitung zum Login in Ihrem Webportal

Schritt 1:

Rufen Sie den Link **www.portal.ainet.at** in Ihrem Webbrowser auf, tragen Sie die **vorne stehende Anlagennummer** und die **dazugehörige Vertragsnummer** ein und klicken Sie anschließend auf registrieren. (Achtung diese Daten verfallen nach erfolgreicher Registrierung)

Herzlich Willkommen im Kundenportal der AiNet Telekommunikations-Netzwerk Betriebs GmbH

LOGIN

Bitte loggen Sie sich mit Ihrer E-Mail Adresse und Passwort ein.

E-Mail Adresse

Passwort

PASSWORT VERGESSEN

LOGIN

KOSTENLOS REGISTRIEREN

Um alle Vorteile des Kundenportales nutzen zu können, bitten wir Sie um eine einmalige - kostenlose - Registrierung.

Vertragsnummer *

123456

Anlagennummer *

IT1234001 01

REGISTRIEREN

Schritt 2:

Überprüfen Sie nun nochmals die Vertrags- und Anlagennummer und tragen Sie bitte Ihre Mailadresse ein. Auf der linken Seite unter „HILFE“ finden Sie in unserer Infobox ebenfalls hilfreiche Hinweise zur Registrierung.

HILFE

Ihre Registrierungsdaten (Vertragsnummer und Anlagennummer) finden Sie auf Ihrer letzten Abrechnung.

Wichtig:

Bitte geben Sie die Anlagennummer in genau demselben Format ein, wie sie auf der Abrechnung gedruckt ist (Leerzeichen!)

11-stellige Nummer - Beispiel: IT1234567 89
12-stellige Nummer - Beispiel: IT1234567X89

Sie haben keine Mailadresse?
Sie können sich als Internet-Kunde unter dem nachstehenden Link kostenlos eine Mail-Adresse erstellen lassen:
<https://www.ainet.at/mail>
Natürlich können Sie auch bei diversen Webseiten (GMX, GMAIL, iCloud) kostenlos Mail-Adressen erstellen und diese für die Registrierung verwenden.

Sie sind Neueinsteiger?
Dann fragen Sie am besten ein Familienmitglied oder eine Vertrauensperson um Hilfe.

KOSTENLOS REGISTRIEREN

Um alle Vorteile des Kundenportales nutzen zu können, bitten wir Sie um eine einmalige - kostenlose - Registrierung.

Vertragsnummer *

123456

Anlagennummer *

IT1234001 01

E-Mail Adresse *

maxmustermann@ainet.at

Wiederholung E-Mail Adresse *

maxmustermann@ainet.at

☒ Ich habe die **Allgemeinen Nutzungsbedingungen** samt Informationen gemäß DSGVO bzw. DSG für das Online Kundenportal gelesen, verstanden und stimme diesen ausdrücklich zu. Diese Einwilligung kann jederzeit mit E-Mail an datenschutz@stadtwerke.co.at widerrufen werden.

☒ Ich stimme ausdrücklich zu, dass meine personenbezogenen Daten dazu verarbeitet werden, um mir Informations- und Werbematerialien zu sämtlichen Produkten und Dienstleistungen der Stadtwerke Judenburg AG und AiNet Telekommunikations-Netzwerk Betriebs GmbH über das Online Kundenportal zuzustellen. Ich stimme auch zu, dass meine personenbezogenen Daten zum Zweck der Zuordnung von

Anleitung zum Login in Ihrem Webportal

Schritt 3:

Akzeptieren Sie die allgemeinen Nutzungsbedingungen und wenn Sie möchten auch die Datenschutzbedingungen bzw. unseren Newsletter. Bestätigen Sie das Feld „Ich bin kein Roboter“ und klicken Sie anschließend auf E-Mail verifizieren.

- ☒ Ich habe die **Allgemeinen Nutzungsbedingungen** samt Informationen gemäß DSGVO bzw. DSG für das Online Kundenportal gelesen, verstanden und stimme diesen ausdrücklich zu. Diese Einwilligung kann jederzeit mit E-Mail an datenschutz@stadtwerke.co.at widerrufen werden.
- ☒ Ich stimme ausdrücklich zu, dass meine personenbezogenen Daten dazu verarbeitet werden, um mir Informations- und Werbematerialien zu sämtlichen Produkten und Dienstleistungen der Stadtwerke Judenburg AG und AiNet Telekommunikations-Netzwerk Betriebs GmbH über das Online Kundenportal zuzustellen. Ich stimme auch zu, dass meine personenbezogenen Daten zum Zweck der Zusendung von Informations- und Werbematerialien an verbundene Unternehmen der Stadtwerke Judenburg AG, nämlich der AiNet Telekommunikations-Netzwerk Betriebs GmbH, weitergegeben werden dürfen. Diese Einwilligung kann jederzeit mit E-Mail an datenschutz@stadtwerke.co.at widerrufen werden.
- ☒ Ich möchte auch Informationen über meine weiteren bestehenden Vertragsverhältnisse aus anderen Sparten mit Stadtwerke Judenburg AG und AiNet Telekommunikations-Netzwerk Betriebs GmbH über das Kundenportal einsehen können und stimme daher ausdrücklich der Verarbeitung meiner personenbezogenen Daten zum Zwecke des Imports sowie auch dem Import weiterer ausgewählter Daten aus anderen Vertragsverhältnissen (auch aus anderen Sparten) zu Stadtwerke Judenburg AG und AiNet Telekommunikations-Netzwerk Betriebs GmbH in das Online Kundenportal ausdrücklich zu. Diese Einwilligung kann jederzeit mit E-Mail an datenschutz@stadtwerke.co.at widerrufen werden.



E-MAIL VERIFIZIEREN

Schritt 4:

Nach erfolgreicher Verifizierung erscheint dieses grüne Fenster und Sie erhalten auf die von Ihnen angegebene E-Mail Adresse einen Aktivierungslink.

KOSTENLOS REGISTRIEREN

Um alle Vorteile des Kundenportales nutzen zu können, bitten wir Sie um eine einmalige - kostenlose - Registrierung.

die von Ihnen angegebene Mailadresse

Sie erhalten eine Mail an mit einem Aktivierungslink und einem Aktivierungscode. Bitte bestätigen Sie Ihre Daten und schließen die Registrierung ab.

Anleitung zum Login in Ihrem Webportal

Schritt 5:

Sie erhalten nun auf die von Ihnen angegebene Mailadresse ein Email mit dem Bestätigungslink. Bitte klicken Sie auf den Link, um Ihre Mailadresse zu bestätigen.

Sehr geehrte/r

Vielen Dank für Ihre Registrierung. Wir bitten Sie Ihre E-Mail Adresse mit einem Klick auf den folgenden Link zu bestätigen:

[Bitte hier klicken](#)



Bei Fragen, Wünschen und Anregungen stehen wir Ihnen gerne zur Verfügung.

Mit freundlichen Grüßen

AiNet Telekommunikations-Netzwerk Betriebs GmbH, Burggasse 15, 8750 Judenburg

Schritt 6:

Nach Klick auf den Aktivierungslink öffnet sich wieder dieses Fenster. Bitte kontrollieren Sie hier nochmals Ihre Daten (Anlagennummer, Vertragsnummer usw.), stimmen Sie den Nutzungsbedingungen zu und klicken Sie anschließend auf registrieren.

HILFE

Ihre Registrierungsdaten (Vertragsnummer und Anlagennummer) finden Sie auf Ihrer letzten Abrechnung.

Wichtig:

Bitte geben Sie die Anlagennummer in genau demselben Format ein, wie sie auf der Abrechnung gedruckt ist (Leerzeichen!)

11-stellige Nummer - Beispiel: IT1234567 89
12-stellige Nummer - Beispiel: IT1234567X89

Sie haben keine Mailadresse?

Sie können sich als Internet-Kunde unter dem nachstehenden Link kostenlos eine Mail-Adresse erstellen lassen:

<https://www.ainet.at/mail>

Natürlich können Sie auch bei diversen Webseiten (GMX, GMAIL, iCloud) kostenlos Mail-Adressen erstellen und diese für die Registrierung verwenden.

Sie sind Neueinsteiger?

Dann fragen Sie am besten ein Familienmitglied oder eine Vertrauensperson um Hilfe.

KOSTENLOS REGISTRIEREN

Um alle Vorteile des Kundenportales nutzen zu können, bitten wir Sie um eine einmalige - kostenlose - Registrierung

Vertragsnummer *

123456

Anlagennummer *

IT1234001 01

E-Mail Adresse *

maxmustermann@ainet.at

Wiederholung E-Mail Adresse *

maxmustermann@ainet.at

Authentifizierungscode

H10LibJd




Ich habe die [Allgemeinen Nutzungsbedingungen](#) samt Informationen gemäß DSGVO bzw. DSG für das Online Kundenportal gelesen, verstanden und stimme diesen ausdrücklich zu. Diese Einwilligung kann jederzeit mit E-Mail an datenschutz@stadtwerke.co.at widerrufen werden.

REGISTRIEREN

Anleitung zum Login in Ihrem Webportal

Schritt 7:

Sie erhalten nun nochmals auf die von Ihnen angegebene Mailadresse ein Email mit Ihren Zugangsdaten für das Webportal. Mit Klick auf den Link im Mail, kommen Sie zum Login.



KOSTENLOS REGISTRIEREN

Um alle Vorteile des Kundenportales nutzen zu können, bitten wir Sie um eine einmalige - kostenlose - Registrierung.

Herzlich willkommen! Sie erhalten in wenigen Minuten eine Email an die von Ihnen angegebene Mailadresse mit Ihren Zugangsdaten.
[Weiter zum Login](#)

Sehr geehrte/r

Vielen Dank für Ihre Registrierung auf unserem Portal. Gerne haben wir Ihre Daten überprüft und den Zugang soeben freigeschaltet.

Sie können auf das Portal über folgenden link zugreifen: [Bitte hier klicken](#)

Benutzername:

Passwort:

Hier steht Ihr Benutzername und Ihr Passwort!

Bei Fragen, Wünschen und Anregungen stehen wir Ihnen gerne zur Verfügung.


Mit freundlichen Grüßen

AiNet Telekommunikations-Netzwerk Betriebs GmbH, Burggasse 15, 8750 Judenburg

Schritt 8:

Nach Klick auf den Aktivierungslink öffnet sich wieder die Startseite des Webportal mit dem Hinweis, dass Ihr Benutzer erfolgreich aktiviert wurde. Nun können Sie sich mit Ihrer Mailadresse und dem Passwort einloggen.

Ihr Benutzer wurde erfolgreich aktiviert.




LOGIN

Bitte loggen Sie sich mit Ihrer E-Mail Adresse und Passwort ein.

E-Mail Adresse

Passwort

[PASSWORT VERGESSEN](#) [LOGIN](#)



KOSTENLOS REGISTRIEREN

Um alle Vorteile des Kundenportales nutzen zu können, bitten wir Sie um eine einmalige - kostenlose - Registrierung.

Vertragsnummer *

Anlagennummer *

[REGISTRIEREN](#)